

## ✈ 移動について すべて現地時間で登録してください

### 登録する移動

#### 1. 機内泊・車中泊\*のため

✈ 宿泊先が登録できない

23:00-翌5:00が移動で埋まる

例えば：19:00 東京出発 ⇒ 翌15:00 ドイツのホテル到着  
22:00 車で東京出発 ⇒ 翌6:00 大阪のホテル到着

#### 2. 長時間の移動で 5:00-23:00に

🕒 60分時間枠が設定できない

例えば：5:30東京出発 ⇒ 23:30 イギリスのホテル到着



1・2のどちらか もしくは 両方あるなら

移動の登録へ

### 登録しない移動

60分時間枠も宿泊先も登録できる  
同じ日内の移動

例えば：10:00 東京出発 ⇒ 16:00 大阪のホテル到着

長時間の移動でも

日付変更線をまたいで同じ日の数時間後に着く

もしくは 出発より前の時間に着く

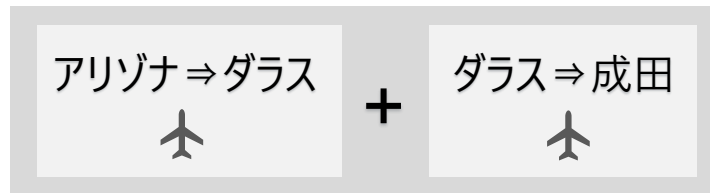
例えば：6/20 東京出発 ⇒ 6/19 アメリカのホテル到着



移動のカテゴリは使用せず、現地時間で  
60分時間枠と宿泊先を登録

陸路・空路・乗り継ぎに関わらず、  
出発地 から 最終目的地 まで、  
すべてまとめてひとつの移動  
と考えてください

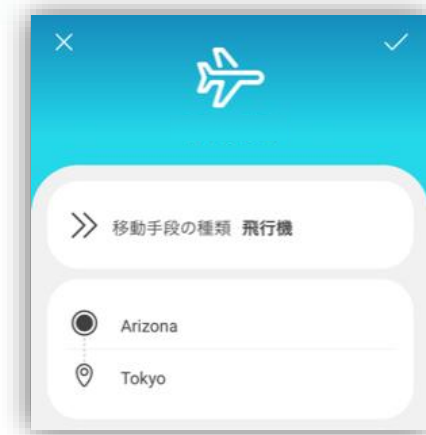
いくつ乗り継ぎがあったとしても



と分けるのではなく



ひとつにまとめてOK



🚗\* 車での車中泊：

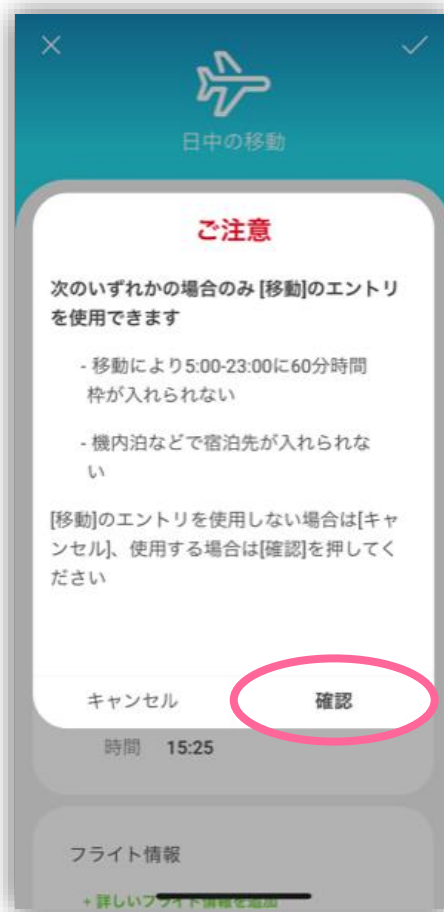
移動する場合は **[移動]** で登録してください。一定の場所にとどまっているのであれば、その場所(駐車場など)を **[宿泊先]** で登録してください。

## ✈ 移動について

※ アメリカから帰国する例です



ホームから+をタップし 移動 を選びます  
“日中の”となっていますが 昼夜問わず [移動] のことです



内容を読み、  
良ければ [確認] をタップ

この情報を登録するとします

**[出発] 9/19 深夜3:00**  
アメリカ合衆国アリゾナ州のホテル

↓ バス

**PHX** フェニックス・スカイ・ハーバー空港

↓ ✈ AA698 6:15発 ▶ 9:38着

**DFW** ダラス・フォートワース空港  
— 乗り継ぎ (空港で待機) —

↓ ✈ AA61 10:45発 機内泊 🌙  
▶ 翌9/20 16:45着

**NRT** 成田空港

↓ 電車

**[到着] 9/20 18:30**  
東京の自宅

現地時間で登録してください



出発・到着の情報を  
入力していきます

## ✈ 移動について

※ アメリカから帰国する例です



内容を確認します



内容を確認し、右上の✓

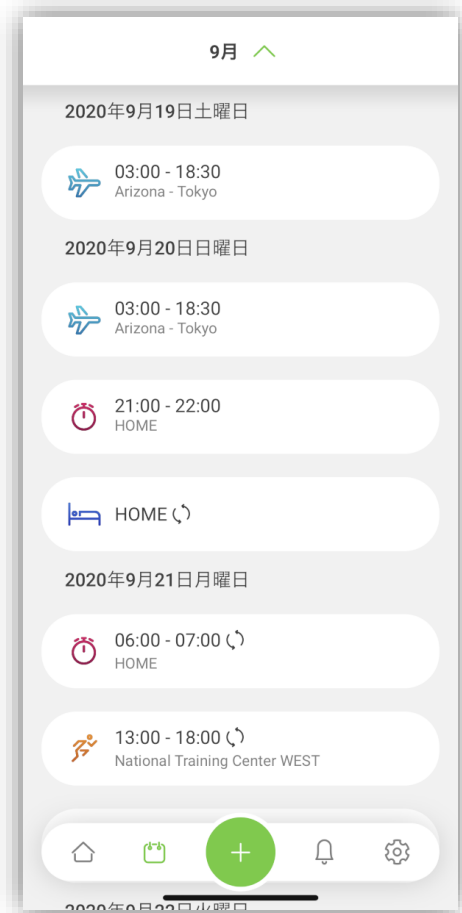


重複している情報を削除します



時間が重複しているものは  
正しい情報に直します  
(60分時間枠を 到着後の時間に設定するなど)

## ✈ 移動について



正しく登録ができました

## 👉 移動を入れたことでエラーになるとき

### 🕒 60分時間枠に関するエラー

確認すること	出発時間が 6:00より後になっていませんか？	移動が 乗り継ぎなどで 2 つに分かれていて、 その間が1時間以上あいていませんか？	到着時間が 22:00より前になっていませんか？
エラーの理由	5:00-23:00の間に、 <b>1時間以上</b> 移動以外の時間があれば、60分時間枠を登録しないとエラーになります		
解決策 1	出発時間までのどこかに 60分時間枠を登録する	移動をひとつにまとめる	到着時間より後のどこかに 60分時間枠を登録する
解決策 2	出発時間が明確でなければ、 出発時間を6:00より前に登録する	移動と移動の間に 60分時間枠を登録する	到着時間が明確でなければ、 到着時間を22:00より後に登録する

### 🏠 宿泊先に関するエラー

エラーの場所	出発日の朝の宿泊先	移動中(乗り継ぎ中)の宿泊先	到着日の夜の宿泊先
確認すること	出発時間が 23:00より後になっていませんか？	移動が 乗り継ぎなどで 2 つに分かれていて、 その間が1分以上あいていませんか？	到着時間が 翌5:00より前になっていませんか？
エラーの理由	23:00-翌5:00の間に、移動以外の時間が <b>1分でも</b> あれば、宿泊先を登録しないとエラーになります		
解決策 1	出発時間までのどこかに 宿泊先を登録する	移動をひとつにまとめる	到着時間より後のどこかに 宿泊先を登録する
解決策 2	出発時間が明確でなければ、 出発時間を23:00より前に登録する	移動と移動の間に 宿泊先を登録する	到着時間が明確でなければ、 到着時間を5:00より後に登録する

すべて現地時間で登録してください

それでもエラーになるときは、ibasho@playtruejapan.org にスクリーンショットを送りましょう！